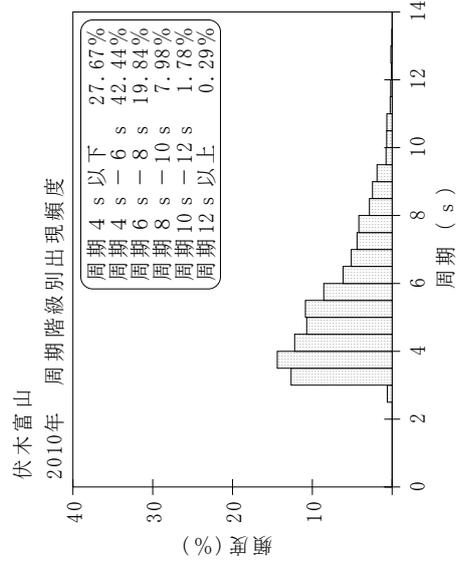
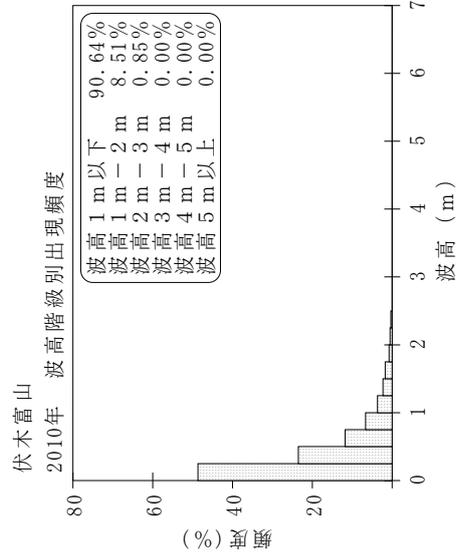
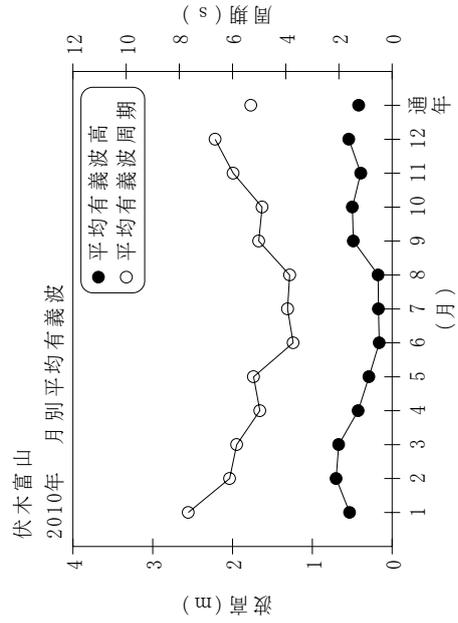


付表-A.1.11 伏木富山 月別平均および最大有義波

伏木富山 2010年

項目	月												年間
	1	2	3	4	5	6	7	8	9	10	11	12	
最大有義波	H1/3 (m)	1.59	2.49	2.44	2.31	0.99	0.60	0.74	2.45	1.90	1.60	1.75	2.49
	T1/3 (s)	10.7	6.4	6.4	5.8	9.1	3.4	8.1	6.4	6.7	5.5	9.4	6.4
対応最高波	起時 (日-時)	13-16	27-8	1-22	22-10	27-18	5-20	13-2	24-14	30-10	23-14	23-8	2-27-8
	HMAX (m)	2.10	4.15	4.01	4.64	1.82	1.38	1.12	4.49	4.69	2.66	2.45	4.15
平均有義波	TMAX (s)	11.0	6.8	6.0	5.8	9.2	3.2	7.8	5.3	6.3	4.8	9.3	6.8
	H1/3 平均値 (m)	0.53	0.70	0.67	0.43	0.29	0.16	0.17	0.49	0.50	0.39	0.54	0.42
標準偏差	T1/3 平均値 (s)	7.7	6.1	5.8	5.0	5.2	3.7	3.9	5.0	4.9	6.0	6.7	5.3
	標準偏差 (m)	0.32	0.54	0.50	0.43	0.19	0.08	0.07	0.54	0.41	0.30	0.37	0.40
測得率 (%)		98.39	99.70	100.00	99.44	99.46	100.00	99.73	100.00	100.00	99.72	98.12	99.50



付図-A.1.11 伏木富山 波候特性図