

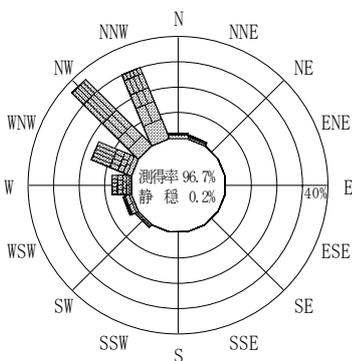
付表-A.4.13 金沢 波高・波向別出現頻度統計 (2013年1月~2013年12月)

2013年1月~2013年12月(年)

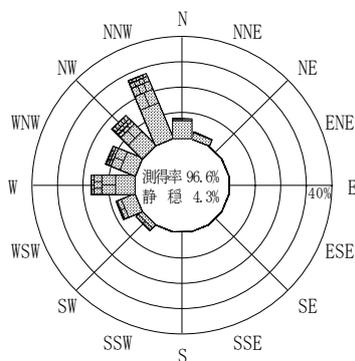
波高・波向階級別出現頻度表 (有義波)

観測地点: 金沢

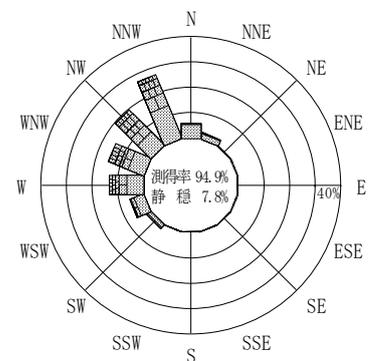
波高	波向	NNE	NE	ENE	E	ESE	SE	SSE	S	SSW	SW	WSW	W	WNW	NW	NNW	N	合計
801~																		0 (0.0)
751~800																		0 (0.0)
701~750																		0 (0.0)
651~700															1 (0.0)			1 (0.0)
601~650													2 (0.0)	1 (0.0)				3 (0.1)
551~600													12 (0.3)	2 (0.0)				14 (0.3)
501~550	3 (0.1)											1 (0.0)	12 (0.3)	3 (0.1)	1 (0.0)			20 (0.5)
451~500	5 (0.1)											8 (0.2)	14 (0.3)	11 (0.3)	2 (0.0)	1 (0.0)		41 (1.0)
401~450	2 (0.0)											8 (0.2)	23 (0.6)	13 (0.3)	7 (0.2)	1 (0.0)		54 (1.3)
351~400	2 (0.0)											2 (0.0)	17 (0.4)	20 (0.5)	23 (0.6)	20 (0.5)		84 (2.0)
301~350	2 (0.0)												16 (0.4)	26 (0.6)	31 (0.7)	34 (0.8)	3 (0.1)	112 (2.7)
251~300	1 (0.0)											3 (0.1)	17 (0.4)	31 (0.7)	56 (1.3)	50 (1.2)	1 (0.0)	159 (3.8)
201~250	1 (0.0)											1 (0.0)	33 (0.8)	47 (1.1)	90 (2.2)	70 (1.7)	3 (0.1)	245 (5.9)
176~200												2 (0.0)	20 (0.5)	20 (0.5)	55 (1.3)	57 (1.4)		154 (3.7)
151~175											3 (0.1)	11 (0.3)	38 (0.9)	25 (0.6)	70 (1.7)	83 (2.0)	2 (0.0)	232 (5.6)
126~150	3 (0.1)										5 (0.1)	14 (0.3)	51 (1.2)	46 (1.1)	68 (1.6)	84 (2.0)	4 (0.1)	275 (6.6)
101~125	1 (0.0)										19 (0.5)	38 (0.9)	77 (1.9)	60 (1.4)	84 (2.0)	129 (3.1)	9 (0.2)	417 (10.0)
76~100	5 (0.1)										11 (0.3)	43 (1.0)	93 (2.2)	82 (2.0)	89 (2.1)	163 (3.9)	16 (0.4)	502 (12.1)
51~75	27 (0.6)										22 (0.5)	67 (1.6)	102 (2.5)	76 (1.8)	96 (2.3)	239 (5.8)	64 (1.5)	693 (16.7)
26~50	56 (1.3)										24 (0.6)	62 (1.5)	82 (2.0)	129 (3.1)	130 (3.1)	193 (4.6)	149 (3.6)	825 (19.9)
合計		108 (2.6)	0 (0.0)	0 (0.0)	0 (0.0)	0 (0.0)	0 (0.0)	0 (0.0)	0 (0.0)	0 (0.0)	84 (2.0)	243 (5.8)	563 (13.5)	625 (15.0)	823 (19.8)	1132 (27.2)	253 (6.1)	3831 (92.2)
有義波が25cm以下の回数																		324 (7.8)
合計																		4155 (100.0)



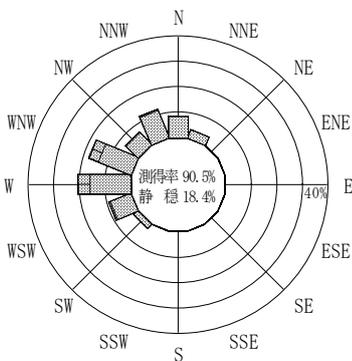
2012年12月~2013年2月 (冬)



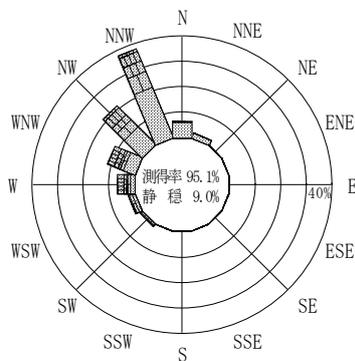
2013年3月~2013年5月 (春)



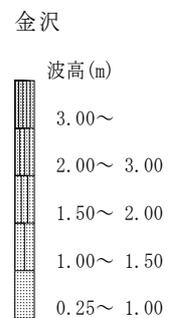
2013年1月~2013年12月 (年)



2013年6月~2013年8月 (夏)



2013年9月~2013年11月 (秋)



付図-A.2.13 金沢 波高・波向別出現頻度図